

Hakulomakkeen täyttöohje - kohdeavustus

Kohdeavustusta haetaan Inarin kunnan yhteisessä avustushaussa, joka järjestetään kerran vuodessa alkuvuodesta. Avustuksia koskevat tiedot löytyvät kunnan verkkosivuilta osoitteesta <https://www.inari.fi/fi/osallistuminen/yhdistykset-ja-yhteisot/avustukset-yhdistyksille-yhteisoille-ja-muille-toimijoille.html>.

Tässä ohjeessa käydään läpi hakulomakkeen täyttäminen Inarin kunnan sähköisessä asiointissa, kun haetaan kohdeavustusta.

Yleistä hakulomakkeen täyttämisestä

Avustusohje

Avustuksia koskevat tiedot löytyvät kunnan verkkosivuilta osoitteesta <https://www.inari.fi/fi/osallistuminen/yhdistykset-ja-yhteisot/avustukset-yhdistyksille-yhteisoille-ja-muille-toimijoille.html>.

Inarin kunnan avustuskäytännöt kuvataan tarkemmin avustusohjeessa, joka löytyy osoitteesta <https://www.inari.fi/media/tiedostot-2020/hallinto-2020/inarin-kunnan-avustusohje.pdf>.

Tutustu huolellisesti ohjeisiin ennen hakulomakkeen täyttämistä.

Sähköiseen asiointiin kirjautuminen

Hakulomakkeen täyttäminen edellyttää, että tunnistaudut Inarin kunnan sähköiseen asiointipalveluun. Palveluun tunnistaudutaan pankkitunnuksilla tai mobiilivarmenteella. Pääset tunnistautumaan asiointipalveluun hakulomakkeen linkin kautta.

Hakulomakkeen tallentaminen

Voit täyttää hakulomakkeen useassa osassa. Jos haluat tallentaa hakulomakkeen ja jatkaa sen täyttämistä myöhemmin, valitse hakulomakkeen alareunasta ”Tallenna keskeneräisenä”.



Tallenna keskeneräisenä

Edellinen

Seuraava

Kun kirjautut seuraavan kerran asiointipalveluun, voit valita, jatkatko keskeneräisen lomakkeen täyttämistä vai aloitatko lomakkeen täyttämisen alusta. Kun haluat jatkaa tallennetun lomakkeen täyttämistä, valitse ”Jatka muokkaamista”. Lomakkeen täyttäminen jatkuu siitä, mihin se on edellisellä kerralla jäänyt.

Sinulla on keskeneräisiä asioita 1 kpl, viimeksi muokattu 18.3.2020 15:20:11. Voit jatkaa keskeneräisen asian muokkaamista tai poistaa sen ja aloittaa uuden.

Poista ja aloita uusi

Jatka muokkaamista

Hakulomakkeen täyttäminen useaan kertaan

Jos edustat useampaa kuin yhtä avustusta hakevaa tahoa, voit täyttää avustuslomakkeen useaan kertaan. Tällöin sinun täytyy lähettää ensimmäinen hakulomake ennen kuin voit aloittaa uuden hakulomakkeen täyttämisen. Keskeneräisiä hakulomakkeita voi olla samanaikaisesti vain yksi.

Pakolliset kysymykset

Pakolliset kysymykset on merkitty tähdellä (*).

Hakulomakkeen täyttäminen

1. Kirjaudu hakulomakkeelle

Hakulomake täytetään Inarin kunnan sähköisessä asiointissa. Hakulomakkeen täyttäminen edellyttää, että kirjaudut Inarin kunnan sähköiseen asiointiin. Pääset kirjautumaan hakulomakkeelle nettisivuilta löytyvän lomakkeen kautta osoitteessa <https://www.inari.fi/fi/osallistuminen/yhdistykset-ja-yhteisot/avustukset-yhdistyksille-yhteisöille-ja-muille-toimijoille.html>.

Hakulomakkeelle kirjautuminen edellyttää, että tunnistaudut palveluun pankkitunnuksilla tai mobiilivarmenteella. Kun olet tunnistautunut, klikkaa ”Jatka palveluun”. Hakulomake avautuu automaattisesti.

2. Täytä avustusta hakevan tahon yhteys henkilön tiedot

Täytä avustusta hakevan tahon yhteys henkilön tiedot. Avustusta hakevalla taholla täytyy olla **yksi** yhteys henkilö. Lisäkysymyksissä kunta ottaa yhteyttä vain hakijatahon ilmoittamaan yhteys henkilöön. Huom! Avustuspäätös tulee näkyviin aina sen henkilön asiointitilille, joka on täyttänyt ja lähettänyt avustushakemuksen, vaikka yhteys henkilöksi olisi merkitty eri henkilö.

Valitse avustusta hakeva taho. Kohdeavustusta hakeva taho voi olla rekisteröity yhdistys, rekisteröity säätiö, yhteisö tai yksityishenkilö.

AVUSTUSTA HAKEVAN TAHON YHTEYSHENKILÖ

Avustusta hakevalla taholla tulee olla yksi yhteys henkilö. Lisäkysymyksissä kunta ottaa yhteyttä vain hakijatahon ilmoittamaan yhteys henkilöön.

Etunimi *

Sukunimi *

Puhelinnumero (virka-aikana) *

Sähköpostiosoite *

Sähköpostiosoite uudelleen *

Avustusta hakeva taho on *

- ☐ inarilainen tai Inarissa toimiva rekisteröity yhdistys
- ☐ inarilainen tai Inarissa toimiva rekisteröity säätiö
- ☐ inarilainen yhteisö
- ☐ inarilainen yksityishenkilö

3. Täytä avustusta hakevaa tahoa koskevat tiedot

Oikeat kysymykset tulevat näkyviin sen mukaan, onko kohdeavustusta hakeva taho yhdistys, säätiö, yhteisö vai yksityishenkilö.

3.1 Avustusta hakevan yhdistyksen tiedot

Täytä yhdistyksen perustiedot.

AVUSTUSTA HAKEVAN YHDISTYKSEN TIEDOT

Yhdistyksen virallinen nimi *

Y-tunnus tai yhdistysnumero *

Yhdistyksen osoite *

IBAN-tilinumero *

Pankin BIC-koodi 

Valitse listasta yhdistyksen toimiala. Voit valita halutessasi useita toimialoja.

Yhdistyksen toimiala *

Valitse alla olevasta listauksesta yhdistyksen toimiala. Voit valita useita toimialoja.

☐ Ammattiin tai elinkeinoon liittyvät yhdistykset

☐ Asukas-, kotiseutu-, kylä- tai kaupunginosayhdistykset

☐ Eläkeläis- ja senioriyhdistykset

☐ Harrasteyhdistykset

☐ Ihmisoikeus- ja rauhanjärjestöt

☐ Kohtaamispaikka, järjestö- tai vapaaehtoistoiminnan keskus

☐ Kulttuurialan yhdistykset

☐ Lapsi- ja perheyhdistykset

- ☐ Luonto-, ympäristö- ja eläinsuojeluyhdistykset
- ☐ Maanpuolustukseen liittyvät yhdistykset
- ☐ Monialayhdistykset
- ☐ Monikulttuuriset ja kansainvälisiin suhteisiin liittyvät yhdistykset
- ☐ Muut yhdistykset (esim. Lions)
- ☐ Nuorisoyhdistykset
- ☐ Omais- ja läheisyhdistykset
- ☐ Päihde- ja mielenterveysyhdistykset
- ☐ Pelastusalan vapaaehtoisyhdistykset
- ☐ Poliittiset yhdistykset
- ☐ Sairaus- ja potilasyhdistykset
- ☐ Tietotekniikan ja ohjelmistoalan yhdistykset
- ☐ Työllisyyden edistäminen ja työttömien yhdistykset
- ☐ Uskontoon ja maailmankatsomukseen liittyvät yhdistykset
- ☐ Urheilu- ja liikuntayhdistykset
- ☐ Vammaisyhdistykset
- ☐ Yleisen terveyden ja hyvinvoinnin yhdistykset

Valitse listasta yhdistyksen **ensisijainen** toimiala ja kirjoita se listan alle.

Yhdistyksen ensisijainen toimiala *

Esim. sairaus- ja potilasyhdistykset

Valitse yhdistyksen toiminnan ikäryhmä. Voit valita useita ikäryhmiä.

Yhdistyksen toiminnan ikäryhmä *

- ☐ kaikenikäiset
- ☐ vauvat ja taaperot (0 - 2 v.)
- ☐ leikki-ikäiset (3 - 6 v.)
- ☐ lapset (7 - 12 v.)
- ☐ nuoret (13 - 17 v.)
- ☐ nuoret aikuiset (18 - 29 v.)
- ☐ aikuiset (30 - 62 v.)
- ☐ ikäihmiset (63 - 79 v.)
- ☐ vanhukset (+ 80 v.)

Avustuksen saamisen edellytys on, että yhdistys on ilmoittanut toimijatietonsa Lappilaiset.fi-verkkopalveluun. **Lappilaiset.fi palvelu lakkautetaan vuonna 2023 ja jatkossa toimijoiden tiedot tulee ilmoittaa Lähellä.fi palveluun. Tätä ei kuitenkaan vielä vaadita vuoden 2023 avustushaussa.**

Lisäksi yhdistyksen tietojen tulee olla ajan tasalla Patentti- ja rekisterihallituksen yhdistysrekisterissä. Vahvista, että nämä ehdot täyttyvät.

Yhdistyksen toiminnan näkyvyys

Avustuksen saamisen edellytyksenä on, että yhdistys on ilmoittanut toimijatietonsa Lappilaiset.fi-verkkopalveluun, lisätietoja kunnan verkkosivuilla: <https://www.inari.fi/fi/inari-info/yhdistykset-ja-yhteisot/yhdistysten-yhteystiedot.html>.

Lisäksi yhdistyksen tietojen tulee olla ajan tasalla Patentti- ja rekisterihallituksen yhdistysrekisterissä, lisätietoja Patentti- ja rekisterihallituksen verkkosivuilla: <https://www.prh.fi/fi/yhdistysrekisteri.html>.

Onko yhdistyksen toimijatiedot ilmoitettu Lappilaiset.fi-verkkopalveluun? *

- ☐ Kyllä
- ☐ Ei

Ovatko yhdistyksen tiedot ajan tasalla Patentti- ja rekisterihallituksen yhdistysrekisterissä? *

- ☐ Kyllä
- ☐ Ei

Täytä yhdistyksen toimintaa koskevat tiedot.

Yhdistyksen toiminta

Yhdistyksen perustamisvuosi *

Yhdistyksen jäsenmäärä *

Yhdistyksen jäsenmaksun maksaneiden jäsenten määrä *

Yhdistyksen ohjaajien ja/tai valmentajien määrä

Yhdistyksen järjestämä säännöllinen toiminta viikossa (tuntia)

Yhdistyksen järjestämä säännöllinen toiminta kuukaudessa (tuntia)

Muu kuvaus yhdistyksen toiminnan aktiivisuudesta

Kuuluuko yhdistys alueelliseen tai valtakunnalliseen kattojärjestöön? Jos kuuluu, mihin?

3.2 Avustusta hakevan säätiön tiedot

Täytä säätiötä koskevat tiedot. Kuvaa lyhyesti säätiön toimintaa ja sitä, kuinka aktiivisesti säätiö toimii.

AVUSTUSTA HAKEVAN SÄÄTIÖN TIEDOT

Säätiön virallinen nimi *

Y-tunnus *

Säätiön osoite *

IBAN-tilinumero *

Pankin BIC-koodi 


Säätiön perustamisvuosi *

Lyhyt kuvaus säätiön toiminnasta

Lyhyt kuvaus säätiön toiminnan aktiivisuudesta


3.3. Avustusta hakevan yhteisön tiedot

Täytä yhteisöä koskevat tiedot. Kuvaa lyhyesti yhteisön toimintaa.

AVUSTUSTA HAKEVAN YHTEISÖN TIEDOT	
Yhteisön nimi *	<input type="text"/>
Yhteyshenkilön syntymäaika *	<input type="text"/>
Yhteyshenkilön osoite *	<input type="text"/>
IBAN-tilinumero *	<input type="text"/>
Pankin BIC-koodi 	<input type="text"/>
Lyhyt kuvaus yhteisön toiminnasta	<div><div></div></div>

3.4 Avustusta hakevan yksityishenkilön tiedot

Täytä avustuksen hakijan syntymäaika, osoite ja pankkitiedot.

AVUSTUKSEN HAKIJAN TIEDOT	
Syntymäaika *	<input type="text"/>
Osoite *	<input type="text"/>
IBAN-tilinumero *	<input type="text"/>
Pankin BIC-koodi 	<input type="text"/>

4. Valitse haettava avustus

Valitse listasta kohdeavustus. Klikkaa ”Seuraava”.

HAETTAVA AVUSTUS

Valitse, haetko yleisavustusta, kohdeavustusta, kyläyhdistyksen avustusta ja/tai avustusta kyläyhdistyksen defibrillaattorihankintaan. Yksi hakijataho voi pääsääntöisesti hakea **vain yhtä** avustusta.

Kyläyhdistys voi hakea lisäksi avustusta defibrillaattorihankintaan sekä perustellusta syystä kohdeavustusta.


Haen *

☐ yleisavustusta rekisteröidyn yhdistyksen tai säätiön koko vuoden toimintaan

☐ kohdeavustusta tapahtuman, hankinnan, hankkeen tai muun kertaluontoisen toiminnan toteuttamiseen

☐ kyläyhdistyksen avustusta

☐ avustusta kyläyhdistyksen defibrillaattorihankintaan.

 Tallenna keskenkärsäisenä

◀ Edellinen

Seuraava ▶

5. Hakemuksen tiedot

Valitse, onko kohdeavustusta hakeva tahoyhdistys tai säätiö, yhteisö vai yksityishenkilö.

KOHDEAVUSTUKSEN HAKIJA

Kohdeavustuksen hakija on *

☐ inarilainen tai Inarissa toimiva rekisteröitynyt yhdistys tai säätiö

☐ inarilainen yhteisö

☐ inarilainen yksityishenkilö

Merkitse lomakkeelle haettava summa euroina.

Haettava summa (€) *

€

Selvitä, millaiseen toimintaan avustusta haetaan. Kuvaa, miten avustus on suunniteltu käytettävän. Halutessasi voit täydentää selvitystä erillisellä liitteellä myöhemmin lomakkeella.

Avustuksen käyttötarkoitus ja -suunnitelma *

Selvitä, millaiseen toimintaan avustusta haetaan ja kuinka avustus aiotaan käyttää. Selvitystä voi tarvittaessa täydentää erillisellä liitteellä.

*

Kuvaa toiminnan muuta rahoitusta. Merkitse tähän kohtaan muilta tahoilta kuluvalle vuodelle haetut, myönnetyt ja haettavaksi aiotut avustukset. Ilmoita avustuksista avustuksen myöntävä taho ja myönnetty/haettu avustussumma.

Muu rahoitus *

Muut haetut, myönnetyt ja/tai haettavaksi aiotut avustukset kuluvalle vuodelle. Avustuksesta on ilmoitettava avustuksen myöntävä taho ja avustussumma.

*

Ilmoita, kuinka paljon avustusta hakeva taho on saanut kunnalta tukea yhteensä edellisenä vuonna. Ilmoita kaikki kunnan eri toimialojen maksamat avustukset, kulukorvaukset, maksetut laskut ja muu rahallinen tuki.

Kuinka paljon avustuksen hakija on saanut kunnalta tukea yhteensä viime vuonna? *

Ilmoita tässä kaikki kunnalta viime vuonna saatu tuki euroina.

*

Kuvaile, miten avustettava toiminta vastaa kunnan strategiaa ja/tai hyvinvoinnin edistämisen painopisteitä. Kuvaile lyhyesti ja vapaamuotoisesti, miten avustettava toiminta liittyy kuntastrategiassa esitettyihin kunnan tavoitteisiin ja painopisteisiin ja/tai hyvinvoinnin, terveyden ja turvallisuuden edistämisen painopisteisiin.

Kunnan strategia löytyy osoitteesta https://www.inari.fi/media/tiedostot-2019/hallinto-2019/arktisen-inarin-strategia-2030_valtuuston-hyvaksyma-12.12.2019.pdf.

Kunnan hyvinvoinnin, terveyden ja turvallisuuden edistämisen painopisteet vuosille 2022–2025 löytyvät osoitteesta <https://www.inari.fi/media/tiedostot-2021/hallinto-2021/esitys-hyvinvointi-ja-turvallisuussuunnitelman-2022-2025-painopisteista.pdf>.

Miten avustettava toiminta vastaa kunnan strategiaa ja hyvinvoinnin ja terveyden edistämisen painopisteitä?

Kuntastrategia löytyy osoitteesta: https://www.inari.fi/media/tiedostot-2019/hallinto-2019/arktisen-inarin-strategia-2030_valtuuston-hyvaksyma-12.12.2019.pdf.

Inarin kunnan hyvinvoinnin, terveyden ja turvallisuuden edistämisen painopisteet vuosille 2022 - 2025 löytyvät kunnan verkkosivuilta: <https://www.inari.fi/media/tiedostot-2021/hallinto-2021/esitys-hyvinvointi-ja-turvallisuussuunnitelman-2022-2025-painopisteista.pdf>.

v

Kuvaile avustettavan toiminnan alueellista merkitystä. Voit kuvailla, millainen merkitys toiminnalla on koko Inarin kunnalle tai jollekin tietylle kunnan alueelle.

Millainen alueellinen merkitys avustettavalla toiminnalla on? *

Avustettavan toiminnan alueellinen merkitys Inarin kunnalle tai jollekin kunnan alueelle.

*

Liitä hakemuksen liitteet. Liitä hakemukseen avustettavan toiminnan kustannusarvio. Lisäksi voit halutessasi liittää täydentävän selvityksen avustettavasta toiminnasta ja/tai tarkemman kuvauksen avustuksen käyttötarkoituksesta ja -suunnitelmasta.

Yhdistysten ja säätiöiden tulee liittää hakemukseen **viimeisin** toimintasuunnitelma. Yksityishenkilöiden tulee liittää hakemukseen ansioluettelo, jossa kuvataan avustettavan toiminnan kannalta oleellisia ansioita.

Klikkaa "Lisää" lisätäksesi liitteen.

Kohdeavustuksen liitteet

Hakemukseen tulee liittää avustettavan toiminnan kustannusarvio. Halutessasi voit liittää myös täydentävän selvityksen avustettavasta toiminnasta ja/tai tarkemman kuvauksen avustuksen käyttötarkoituksesta ja -suunnitelmasta.

Yhdistyksiltä ja säätiöiltä vaaditaan liitteeksi viimeisin toimintasuunnitelma. Avustusta hakevilta yksityishenkilöiltä vaaditaan liitteeksi ansioluettelo.

Avustettavan toiminnan kustannusarvio *

Kustannusarviosta tulee ilmetä eri rahoituskanavat ja se, miten kunnalta saatava avustus käytetään.

Lisää

Lisäselvitys avustettavasta toiminnasta

Valinnainen täydentävä selvitys avustettavasta toiminnasta ja/tai tarkempi kuvaus avustuksen käyttötarkoituksesta ja -suunnitelmasta. Voit lisätä halutessasi useita liitteitä.

Lisää

Yhdistyksen tai säätiön viimeisin toimintasuunnitelma *

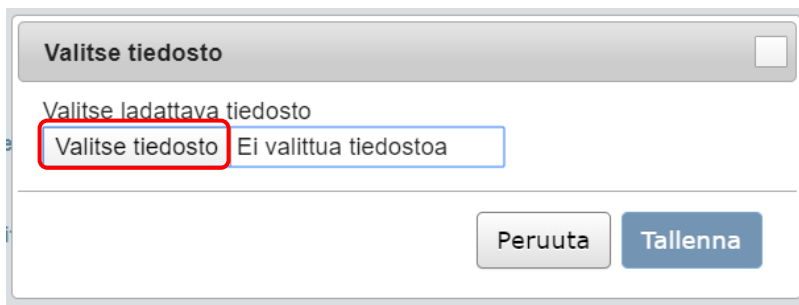
Lisää

Avustusta hakevan yksityishenkilön ansioluettelo *

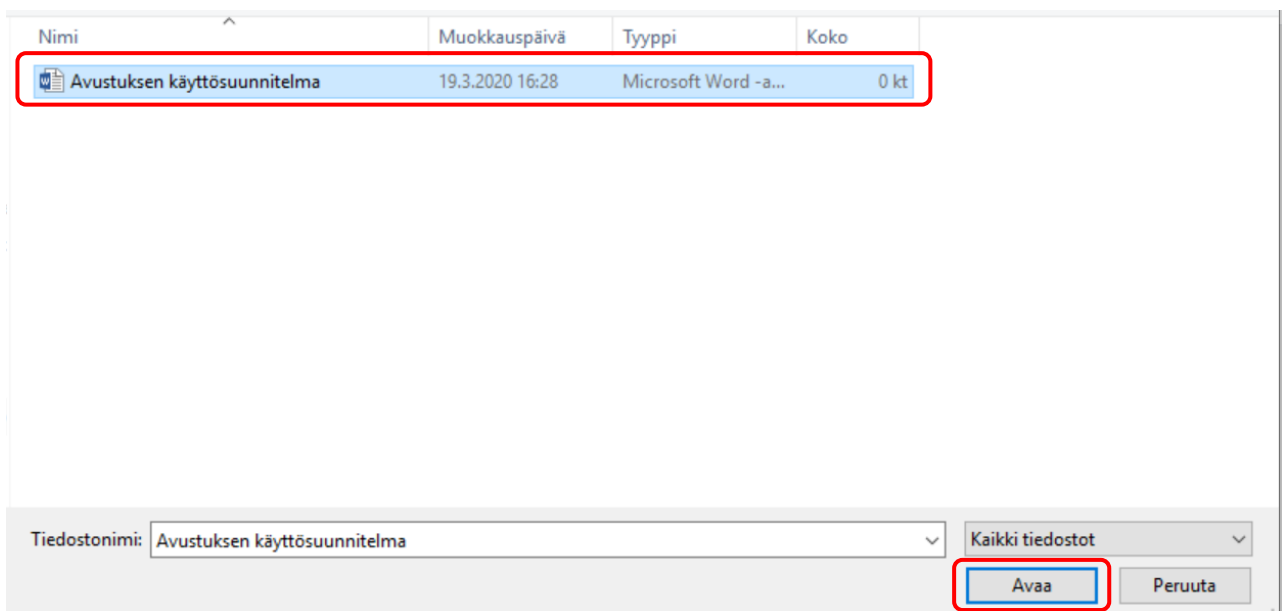
Ansioluettelo, jossa kuvataan avustettavan toiminnan kannalta oleellisia ansioita ja saavutuksia.

Lisää

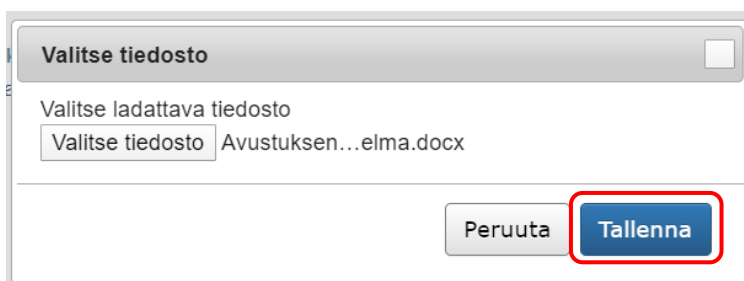
Kun olet klikannut ”Lisää”, aukeaa uusi ikkuna. Klikkaa ”Valitse tiedosto”. Näin pääset valitsemaan tiedostoistasi sen tiedoston, jonka haluat liittää hakemukseen.



Valitse haluamasi tiedosto ja klikkaa ”Avaa”.



Kun olet avannut haluamasi tiedoston, klikkaa ”Tallenna”.



Lisäämäsi liite näkyy hakulomakkeella. Jos haluat muokata liitettä, sinun tulee poistaa liite, muokata alkuperäistä tiedostoa ja lisätä liite uudelleen samalla tavalla. Lisää loput liitteet samalla tavalla.

Selvitys avustettavasta toiminnasta ja avustuksen käyttötarkoitus ja -suunnitelma


Täydentävä selvitys avustettavasta toiminnasta ja avustuksen käyttötarkoituksesta ja -suunnitelmasta.


[Avustuksen käyttösuunnitelma.docx - Poista](#)

Täydennä hakemustasi halutessasi ”Lisätietoja”-kohdassa.

Kun olet vastannut kaikkiin kysymyksiin ja lisännyt kaikki tarvittavat liitteet, klikkaa ”Seuraava”.

Lisätietoja

 Tallenna keskeneräisenä

 Edellinen

Seuraava 


6. Lomakkeen lähettäminen


Klikkaa ”Seuraava”, jolloin pääset hakemuksesi yhteenvetosivulle.


HAKEMUKSEN LÄHETTÄMINEN

Klikkaamalla ”Seuraava”-painiketta näet hakemuksesi yhteenvedon. Voit tallentaa yhteenvedon sivun alareunasta klikkaamalla ”Avaa PDF” -painiketta.

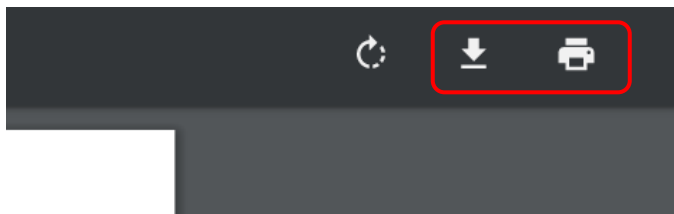
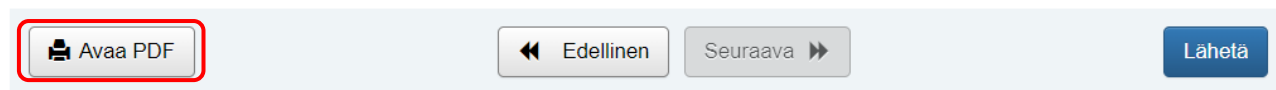
Lähetä avustushakemus klikkaamalla ”Lähetä”-painiketta. Saat lomakkeella ilmoittamaasi sähköpostiosoitteeseen kuittauksen lomakkeen vastaanottamisesta.

 Tallenna keskeneräisenä

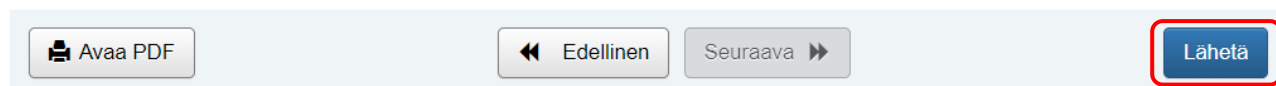
 Edellinen

Seuraava 

Jos haluat tallentaa yhteenvedon, klikkaa sivun alareunasta "Avaa PDF". Tallennettava tiedosto avautuu uuteen välilehteen. Tallenna tai tulosta lomake sivun oikeasta yläkulmasta.



Kun olet tallentanut tiedoston, palaa hakulomakkeelle. Kun olet valmis lähettämään hakemuksen, klikkaa "Lähetä".



Vahvista, että täyttämäsi tiedot ovat oikein. Klikkaa tämän jälkeen "Lähetä". Saat sähköpostiisi kuittauksen hakemuksesi vastaanottamisesta.

Vahvistus

☐ Vahvista, että kaikki täyttämäsi tiedot ovat oikein.

Peruuta

Lähetä